










Erfassungsarten nach TLS

1	2	5+1	8+1	
Kfz	Pkw-ähnlich	nicht klassifizierbare Kfz	nicht klassifizierbare Kfz	
		Pkw-Gruppe	Motorräder	
			Pkw o. Anhänger	
			Lieferwagen o. Anhänger	
	Lkw-ähnlich	Pkw mit Anhänger	Pkw mit Anhänger	
		Lkw > 3,5t o. Anhänger	Lkw > 3,5t o. Anhänger	
		Lkw > 3,5t m. Anhänger / Sattelkraftfahrzeuge	Lkw > 3,5t m. Anhänger	
			Sattelkraftfahrzeuge	
Busse	Busse			

} SV

SV: Schwerverkehr (Kfz > 3,5t zGG)
 LKW-ähnlich: SV + PKW mit Anhänger